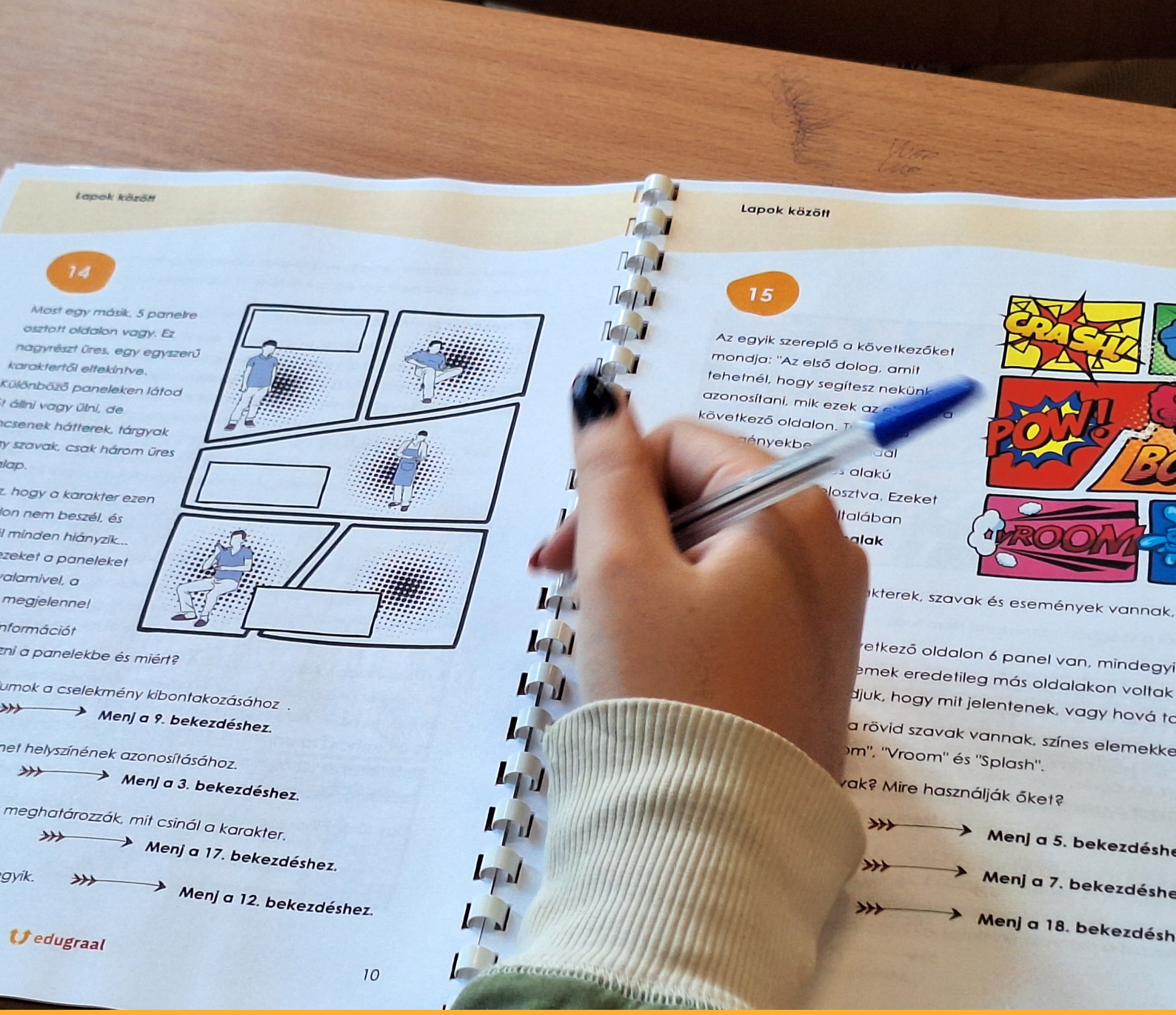

MEGVALÓSÍTÁSI ÚTMUTATÓ

Házi feladat kalandok: Visszajelzés & Jógyakorlatok

Az Európai Unió
társfinanszírozásával

edugraal

BEVEZETÉS 2

- A projekt háttere 2
- A projekt pedagógiai megközelítése 3
- Mit nevezünk jógyakorlatnak, és miért olyan fontosak? 5
- Mi a célja ennek az útmutatónak? 6

1. FEJEZET – HÁZI FELADAT KALANDOK 7

- Házi feladat kalandok: mik ezek? 7
- Hogyan alkalmazzuk a házi feladat kalandokat az osztályban? 7
- Házi feladat kalandok 8
- Megvalósítás: Az esetleges akadályokra vonatkozó javaslatok és megoldások 14
- Egyéb forrásanyagok 17

2. FEJEZET – JÓGYAKORLATOK 19

- "A tukán csőre" (Matematika: Algebra, Egyenletek) 19
- „A Kilauea titka" (Geológia: vulkántípusok, tektonikus lemezek, anyagok és ötvözetek) 23
- "Einstein, az őrült tudós: Az elveszett víz nyomában" (Tudomány: A víz az élő szervezetben & a víz körforgása) 27
- "A bölcsesség forrása" (Irodalom: Költői eszközök) 31

KÖVETKEZTETÉSEK 34

BEVEZETÉS

● A projekt háttere

A házi feladat a különböző európai iskolarendszerek egyik sarokköve. A hivatalos dokumentumokban nem feltétlenül így nevezik, de a gyakorlatban minden diáknak ezzel kell töltenie az iskolán kívüli idő jelentős részét. A téma ugyanakkor vita tárgyát képezi: számos tanulmány érvel a házi feladat mellett vagy ellen, elemzi, hogy a házi feladat hatékony-e, vagy hogy mennyi időt kellene rá fordítani. A különböző tanulmányok összeállításakor a hatások összességében pozitívnak tűnnek, de olyan lehetséges hátrányokkal is járnak, mint „a fizikai és érzelmi fáradtság, a tanulással kapcsolatos negatív attitűdök táplálása és a szabadidő korlátozása". A különböző kutatások azt is kimutatták, hogy a tanuló társadalmi-gazdasági helyzete és a családi támogatás is befolyásolja ezeket az eredményeket. Ha tehát a házi feladat potenciálisan javíthatja a tanulást, de tényleges pozitív hatásait nem értékelik eléggé, illetve a körülmények csökkentik, mit lehet tenni? Egyesek a házi feladat megszüntetése mellett érvelnek, de konstruktívabb megoldás az, ha a házi feladat elkészítésének módján dolgozunk, és javítjuk a minőségét.

Ez az általános megfigyelés vezetett az Edugraal létrehozásához, ami az Európai Unió Erasmus+ programjának keretében megvalósuló projekt, és fő célja a **tanulmányi eredmények és a diákok iskolai elkötelezettségének javítása** a házi feladatok hatékonyságának és elkötelezettségének javítása révén, **a házi feladatokra alkalmazott gamifikációs és történetmesélési technikák** segítségével. Mivel ez a játékalapú tanulás vagy gamifikált tanulás alapvetően inkább a cselekvésen keresztüli tanulásra irányul, különösen hasznos a STEAM tantárgyakban alkalmazni, mivel ezek általában absztraktabbak és nehezebben kivitelezhetőek a tanulók szempontjából. A projekt célja tehát a házi feladatokkal összefüggésben felhasználható innovatív és kreatív pedagógiai eszközök létrehozása annak érdekében, hogy a tanulókat bevonják a házi feladat kalandba. Ezzel pedig az alapkészségek fejlesztését igyekeztünk ösztönözni: a tantárgyközi együttműködés előmozdításával ugyanazon kalandok során, ami egy olyan innovatív tanulási megközelítés, amely a tanulókra összpontosít és bevonja őket egy kompetenciaalapú felülvizsgálati, integrációs vagy értékelési rendszerbe.

Ez a kalandos házi feladat formátum egy történet segítségével különböző útvonalakon, a nehézségekkel küzdő tanulóknak nyújtott, történeten belüli segítséget is tartalmazó feladatsorozatot mutat be. Bár a házi feladatok 100%-a nem megoldható, segít a tanulókat újra bevonni, és a házi feladat fogalmát valami pozitív dologgal összekapcsolni.

A tananyagba ágyazott gamifikációs mechanizmusoknak köszönhetően az információk rögzítésének szintje is növekszik, mivel bizonyított, hogy a gamifikáció és a játékalapú tanulás nagyobb arányban képes rögzíteni az információkat, mint a klasszikus tanulási technikák. Ez a kalandos házi feladatforma minden iskolai tantárgyhoz alkalmazható lenne, de gyakorlati okokból egy témára összpontosítottunk, hogy a lehető legpontosabb tartalmat nyújtsuk.

- ## A projekt pedagógiai megközelítése

Az Edugraal egy olyan pedagógiai megközelítésen alapul, amely a játékosítás, a játékalapú tanulás és a kreatív történetmesélés kombinálásával átalakítja a hagyományos házi feladatokat, mivel a házi feladatok érdekesebbé és interaktívabbá tétele jelentősen fokozhatja a diákok teljesítményét és a tanulás iránti érdeklődését.

Ezt úgy érjük el, hogy a házi feladatokba játékelemeket építünk be, például **kihívásokat, jutalmakat, versengést és sikerélményt**, így motiválva a diákokat a házi feladatok hatékonyabb és lelkesebb elvégzésére.

A házi feladat kalandok a **játékforgatókönyvekhez vagy küldetésekhez** hasonlítanak, és úgy tervezték őket, hogy interaktívak, magával ragadóak és szórakoztatóak legyenek, aktív tanulásra ösztönözzenek, és olyan narratív keretet teremtsenek, amely felkelti a diákok érdeklődését, és arra ösztönzi őket, hogy kövessék a feladatokat. Ez a megközelítés a tanulást átélhetőbbé és emlékezetesebbé teszi. A tanulók így lehetőséget kapnak arra, hogy biztonságos és izgalmas környezetben alkalmazzák tudásukat, problémákat oldjanak meg és kísérletezzenek.

A projekt különös figyelmet fordít a STEAM (tudomány, technológia, műszaki tudományok, művészet és matematika) tantárgyakra, mivel ezek a területek

elvontabbaknak és nagyobb kihívást jelenthetnek, ezért a cél az, hogy a diákok számára a játékosítás révén elérhetőbbé és izgalmasabbá tegyék őket.

Másrészt a pedagógiai megközelítés az **inklúzióra** is összpontosít, akárcsak a történetek formája, amelyeket szintén úgy terveztek meg, hogy befogadó jellegűek legyenek, különösen a sajátos tanulási nehézségekkel küzdő tanulók számára. A házifeladatok más és érdekesebb formában történő bemutatásával olyan tanulók megszólítását reméli, akiknek a hagyományos házifeladat-feladatmegoldási módszerek nehézséget okozhatnak. Ez a megközelítés a tanulási nehézségekkel küzdő, a különböző hátterű és a társadalmi-gazdasági nehézségekkel küzdő tanulók számára is előnyös lehet. Az, hogy a hangsúlyt a pozitívumra és a fejlődésre helyezi, nem pedig a sikerre, hozzájárul a befogadóbb tanulási környezethez.

A projekt célja végeredményben az, hogy növelje a tanulók teljesítményét az alapkészségek területén. A játékosított feladatkalandok révén az elkötelezettség és a hatékonyság javításával az alapvető készségek fejlesztését kívánja elősegíteni a diákok körében. Ez pedig hozzájárul tanulmányi sikerükhöz és általános jólétükhöz.

Röviden, a projekt pedagógiai megközelítése **innovatív és dinamikus.** Célja a házi feladatok hagyományos szemléletének átalakítása azáltal, hogy vonzóbbá, interaktívabbá és hozzáférhetőbbé teszi azokat, nagy hangsúlyt fektetve a játékosításra, a játékalapú tanulásra, a történetmesélésre és az inkluzivitásra. Ez a megközelítés jelentősen befolyásolhatja a diákok tanulási élményeit és eredményeit, különösen a STEAM tantárgyak esetében, és összhangban van a modern oktatási stratégiákkal, amelyek az aktív és élvezetes tanulást kívánják elősegíteni.

● Mit nevezünk jógyakorlatnak, és miért olyan fontosak?

A projekt által kínált különböző házi feladat történeteket a fejlesztés részeként különböző európai iskolákban és oktatási központokban valósították meg. A cél az Edugraal segítségével létrehozott feladatok tesztelése, valamint az esetleges hibák kijavítása, illetve a tanárok és diákok javaslatainak és tanácsainak összegyűjtése volt. A visszajelzéseket összegyűjtöttük ebben az útmutatóban, jó gyakorlatok formájában, azzal az elképzeléssel, hogy segítségként és útmutatóként szolgáljon más tanárok számára, akik a projektben kidolgozott tartalmakat a gyakorlatba szeretnék átültetni.

Az alábbi jógyakorlatok segíthetnek a pedagógusoknak abban, hogy a lehető legjobban használják ki az idejüket és a rendelkezésre álló erőforrásokat, ezáltal hatékonyabban valósítsák meg a tartalmat és a tevékenységeket. A hatékony házi feladat kalandok csökkentik a tanárok és a diákok terheit, és maximalizálják az egyes feladatok hatását.

A felkínált tanácsok alkalmazásával a tanárok olyan házi feladatokat tervezhetnek és valósíthatnak meg, amelyek jobb tanulási eredményekhez vezetnek. Ezek a gyakorlatok segítenek a tanulóknak **a fogalmak elsajátításában, a problémamegoldó készségek fejlesztésében és az információk hatékonyabb rögzítésében.**

Ezen túlmenően a jó gyakorlatok sok esetben elősegítik a kreativitást mind a tanárok, mind a diákok részéről. Ily módon ezek a tevékenységek **innovatív gondolkodásra ösztönözhetnek**, **segítve a diákokat abban, hogy a témákat mélyrehatóan és különböző szempontok szerint vizsgálják meg.**

● Mi a célja ennek az útmutatónak?

Ennek a megvalósítási útmutatónak az a célja, hogy a pedagógusok számára egy gyakorlatias és részletes támpontot nyújtson, amely segít nekik abban, hogy sikeresen alkalmazhassák a játékosított házi feladat kaland módszertanát az osztályaikban.

Az útmutatónak több alapvető célja van, az első, hogy **lépésről lépésre útmutatást adjon** a játékosított házi feladat kalandok hatékony megtervezéséhez, alkalmazásához és lebonyolításához. Ez magában foglalja a történetek megalkotását, a kihívások kiválasztását, a játékelemek beépítését és a tanulók bevonásának kezelését.

E tekintetben olyan pedagógusoktól származó jó gyakorlatok kerülnek bemutatásra, akik már sikereket értek el ezzel a módszerrel. Ezek a gyakorlatok az órákon szerzett tapasztalatok tanulságai, és valós eseteken alapulnak.

Egy másik cél az, hogy a példákon és tippeken keresztül **inspirálja** a pedagógusokat arra, hogy kreatív játékosított iskolai feladatokat hozzanak létre. További célja, hogy útmutatást adjon annak érdekében, hogy a házi kalandok inkluzívak és hozzáférhetőek legyenek minden diák számára, függetlenül azok különleges képességeitől, hátterétől vagy nehézségeitől.

És végül azt is elmagyarázza, hogyan lehet **értékelni a diákok előrehaladását** a játékos házi feladatokkal, és hogyan lehet hatékony visszajelzést adni.

Összességében a kézikönyv, vagyis a megvalósítási útmutató célja, hogy gyakorlatias és tartalmas eszközként szolgáljon a pedagógusok számára, ellátva őket a szükséges eszközökkel és ismeretekkel ahhoz, hogy hatékonyan alkalmazhassák a játékosított házi feladat kalandokat az óráikon, és ezzel egyidejűleg elősegítsék a tanulók számára a vonzóbb és hatékonyabb tanulási környezet kialakulását.

1. FEJEZET – HÁZI FELADAT KALANDOK

● Házi feladat kalandok: mik ezek?

A projekt keretében létrehozott házi feladat kalandok olyan útvonalakkal rendelkező történet sorozatok, amelyekben a diákoknak különböző tantárgyakból kell próbára tenniük tudásukat, ahhoz, hogy a történetben tovább tudjanak lépni. Az alábbi történetek a matematika, a kémia és a biológia tantárgyakhoz kapcsolódó témákat érintenek. Célunk, hogy a játékosítás, a játékalapú tanulás, a történetmesélés és az iskolai feladatok inkluzív megközelítése révén növeljük a tanulók teljesítményét, különösen a STEAM-tantárgyak esetében. A folyamatosan fejlődő oktatási környezetben elengedhetetlen az alkalmazkodás és az innováció, és az Edugraal pontosan ezt kívánja elérni.

A létrehozott házi feladat kalandok, valamint a felhasználható segédanyagok inkluzívak és könnyen alkalmazhatóak a specifikus tanulási zavarokkal küzdő tanulók számára, de minden olyan tanuló számára is, akik nagy eséllyel lemaradnak a tanulmányi eredményekben, különösen a STEAM tantárgyak esetében. Míg a tanulási nehézségekkel küzdő tanulók (például az SLD-s tanulók) profitálnak a gamifikációs megközelítésből, a játékok összeállításakor gyakran háttérbe szorul az aktív befogadásuk. Itt nem ez lesz a helyzet, mivel az anyag elkészítésekor különös gondot fordítottak arra, hogy a lehető legtöbb tanuló számára elérhetővé tegyék azt.

● Hogyan alkalmazzuk a házi feladat kalandokat az osztályban?

A következő házi feladat kalandokat könnyű megvalósítani. A legfontosabb, hogy az egyes történetekhez szükséges ismereteket már megtanítottuk az osztályban, így a tanulók a történetek során végig tudják alkalmazni ezeket az ismereteket.

A feladatok egyaránt elvégezhetők az osztályban és otthon is, bár az eredeti elképzelés szerint a tanárral és az osztálytársakkal közösen elvégzett feladatok megerősítésére szolgálnak.

Minden rejtély vagy szituáció, amellyel az olvasó szembesül, több lehetőséget foglal magába, és a kiválasztott felelet függvényében vezet a következő bekezdéshez, amelyben a történet folytatódik, és így halad tovább a végkifejletig.

- ## Házi feladat kalandok

Az Edugraal 19 felhasználásra kész kalandot fejlesztett ki, amelyek elérhetőek a projekt honlapján. Ezek a kalandok modellként szolgálhatnak a tanárok számára, akik saját történeteket szeretnének készíteni, vagy pedig közvetlenül alkalmazhatók az osztályban. Az alábbiakban ismertetjük őket:

Einstein, az őrült tudós (Biológia)

- **Szint:** általános iskola (13-14 év)
- **Téma:** Emésztőrendszer - Szervek – Élelem

Ebben a történetben egy fiatal tudós a segítségedet kéri, hogy bejárhassa a testvére emésztőrendszerét, azért, hogy megértse, miért beteg. A történet útvonalát a táplálék természetes útja a szervezetben ihlette.

Fuss a bolygóért (Biológia)

- **Szint:** általános iskola (13-14 év)
- **Téma:** Emberi test - Izomrendszer – Keringési rendszer

Három barát úgy dönt, hogy részt vesz egy jótékonysági versenyen a környezetvédelem és a bolygó megőrzése érdekében. Útközben felfedezik, hogyan működnek az izmaik, ugyanakkor jobban megismerik a testüket is. A történet úgy halad előre, hogy az olvasó válaszaitól függően bekezdésről bekezdésre ugrálva, a szövegek üres helyeit a megfelelő szavakkal kitöltve jutunk előre.

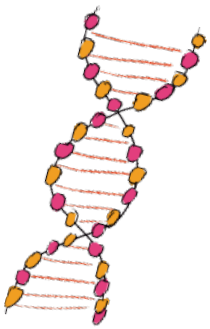

A Kilauea titka (Földtudomány/ Geológia)

- **Szint:** általános iskola (12-13 év)
- **Téma:** Vulkántípusok, tektonikus lemezek, anyagok és ötvözetek

Az osztálytársaiddal kirándulni mentek a Hawaii Vulkánok Nemzeti Parkjába, ahol Leo, az idegenvezető körbevezet titeket, és mesél nektek a Kilauea vulkán történetéről. Ne felejtsétek el, vigyázzatok az ott rejtőző veszélyekre... sosem tudhatjátok, mi történhet, ha a vulkán „felébred".

Einstein, az őrült tudós (Kémia)

- **Szint:** általános iskola (14-15 év)
- **Téma:** Kémiai egyenletek- Kémiai függvények– Kötések

Egy amnéziában szenvedő fiatal tudósnak szüksége van a segítségedre, hogy megtaláljon egy neurológiai sisakot az emlékezőképessége visszanyeréséhez. Ez egy klasszikus pálya, többféle választási lehetőséggel. A helyes választás vezet a történet folytatásához.

Az energiakeresés: A hercegnő megmentése (Fizika)

- **Szint:** általános iskola (14-15 év)
- **Téma:** Az energia átalakítása és az energia átvitel

Abban a titokzatos birodalomban, ahol az energia alakítja a sorsot, Eamon herceg merész küldetésre indul, hogy megmentse Izabella hercegnőt egy rosszindulatú varázsló karmai közül. Miközben menekülnek a varázsló elvarázsolt kastélyából, útjuk az energia formáinak szimfóniájaként bontakozik ki. A kihívásokkal szembesülve hő-, fény-, potenciál-, szél- és mechanikai energiát használnak fel, és az akadályokat lehetőségekké alakítják át.

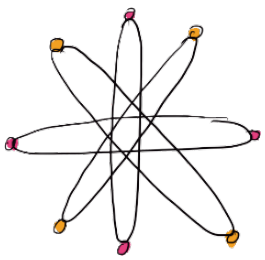

Táborozás a hegyekben (Tudomány)

- **Szint:** elemi iskola (9-10 év)
- **Téma:** Az anyag halmazállapotai - Az anyag tulajdonságai– A víz körforgása

Három barát elindul felfedezni a hegyeket vezetőjük, Sam, segítségével. A történet kibontakozása attól függ, hogy az olvasó milyen döntéseket hoz a neki feltett különböző kérdések kapcsán, amelyek egyik vagy másik bekezdéshez vezetnek. Ha a válasz helytelen, akkor kap egy tippet, és újra megpróbálhatja a feladatot, vagy folytathatja a történetet.

Einstein, az őrült tudós: Az elveszett víz nyomában (Tudomány)

- **Szint**: általános iskola (14-15 év)
- **Téma:** A víz az élő szervezetben és a víz körforgása a természetben

Egy fiatal tudósnak szüksége van a segítségedre, hogy megtalálja a kisváros lakóinak életét fenyegető vízhiány okát.

A tukán csőre (Matematika)

- **Szint:** általános iskola (12-13 év)
- **Téma:** Egyenletek

Ebben a történetben te vagy a Csodálatos kincsek alapítója, ami egy ősi kincsek visszaszerzésével foglalkozó ügynökség, és éppen egy legendás inka amulett felkutatására vállalkozol. Ahhoz, hogy megszerezd, különböző matematikai problémákat és egyenleteket kell megoldanod.

A piramisok árnyékában (Matematika)

- **Szint:** általános iskola (12-13 év)
- **Téma:** Geometria

Ez a kaland a Csodálatos kincsek-sorozat része. Ezúttal egy igazán titokzatos küldetés során híres piramisépületeket fedezel fel Európa-szerte, miközben nyomokat keresel egy római kincs megtalálásához.

A Korvina nyomában (Matematika)

- **Szint:** általános iskola (14-15 év)
- **Téma:** Egyenletek, Pithágorász tétele

Ez a kaland Mátyás király reneszánsz udvarába vezet. Matematikai feladatok (egyenletek és Pitagorasz-tétel) megoldásával a diákok eljutnak a helyes megoldáshoz, megtalálják a Korvinában elrejtett kódot, és ezzel megmentik a király emlékét. A matematikai feladatok megoldása közben a diákok megismerkednek Mátyás király életével és a helyszínekkel, ahol élt.

A trigonometriai expedíció: A menekülés (Matematika)

- **Szint:** általános iskola (14-15 év)
- **Téma:** Trigonometria

Indulj kalandra Lilyvel és Maxszel, akik az ősi egyiptomi piramisok labirintusát fedezik fel, azért, hogy megmentsék nagyapjukat. Olyan istenek, mint Thot és Ré által felállított trigonometriai kihívások segítségével vezetve megfejtik a rejtélyeket, felfedezik az ókori Egyiptom és a matematika közötti összefüggéseket, és győzedelmeskednek Set káoszán, hogy újraegyesítsék családjukat!

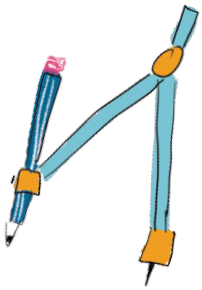

Csúnya tréfa a British Múzeumban (Történelem)

- **Szint:** elemi oktatás (10-11 év)
- **Téma:** Asszír civilizáció

Ez a kaland a British Múzeumba vezet, ahol az asszíriai leletek értékes gyűjteménye található. Bemutatja Henry Austen Layardot, a brit régészt, aki az asszírológia egyik úttörője volt. Számos, az asszírok történetével kapcsolatos témát javasol, amelyeket a tanárok módosíthatnak, ha más szempontokra kívánnak összpontosítani.

A neolitikus forradalom nyomában (Történelem)

- **Szint:** elemi oktatás (11-12 év)
- **Téma:** Neolitikus forradalom

A történet során barátaiddal együtt visszautazol a neolitikumba. Egy régész segítségével nyomokat kell gyűjtenetek, hogy megoldjátok a végső rejtvényt.

A császár jövendőmondója (Történelem)

- **Szint:** általános iskola (14-15 év)
- **Téma:** Római császárok

Ez a kaland szintén a Csodálatos kincsek-sorozat része, és Augustus császár idejében játszódik. Lehetővé teszi a római császárok történetének áttekintését Augustustól a 3. századi válságig.

A felvilágosodás odüsszeája: Időutazás (Történelem)

- **Szint:** általános iskola (14-15 év)
- **Téma:** Felvilágosodás

Csatlakozz Markoszhoz és Nikoszhoz egy magával ragadó időutazásra a felvilágosodás korában. Az izgalmas felfedezések és a felvilágosodás gondolkodóival való találkozások révén feltárják a tudás erejét, megkérdőjelezik a bevált normákat, és arra ösztönzik a diákokat, hogy kövessék az ész és a haladás útját.

Szabadság hadművelet: A II. világháború története (Történelem)

- **Szint:** általános iskola (14-15 év)
- **Téma:** II világháború, szövetségesek, földrajz

Egy fiatal brit katona egy olyan küldetést kap, amely megváltoztatja a történelem menetét. Az Európában terjedő totalitarizmus közepette Dánielnek és bajtársainak

szembe kell nézniük a félelemmel és a veszéllyel, azért, hogy visszatérjen a szabadság és a béke az európai kontinensre.

Nemzetközi kincsek (Földrajz)

- **Szint:** általános iskola (13-14 év)
- **Téma:** Európai országok és fővárosok

Találtál egy Európa-térképet és egy furcsa pergament, amin ez áll: „Ha követed a lépteinket, kincset találsz. Hihetetlen gazdagság vár rád, ne vesztegesd az idődet!".

Lapok között (Irodalom)

- **Szint:** általános iskola (11-12 év)
- **Téma:** A képregény szakkifejezései és szerkesztése

Az iskolai könyvtár feltérképezése közben találsz egy szétszakadt képregényt, és belecsöppensz a történetbe. A szereplők a segítségedet kérik, hogy megjavítsd a sérült oldalakat, így visszatérhetsz a való világba.

A bölcsesség forrása (Irodalom)

- **Szint:** általános iskola (14-15 év)
- **Téma:** Költői eszközök

Ebben a történetben az éppen olvasott fantasy-regény szereplőjévé váltál, és megpróbálsz kiszabadulni a történetből, hogy visszatérhess a valós életedbe. Ehhez meg kell találnod a mesében elrejtett összes költői eszközt.



- **Megvalósítás: Az esetleges akadályokra vonatkozó javaslatok és megoldások**

A házi feladat kalandok megvalósítása az osztályban gondos tervezést, kreatív gondolkodást és a lehetséges kihívások áthidalása iránti elkötelezettséget igényel. Bár az oktatás ezen innovatív megközelítésének előnyei jelentősek, a pedagógusok bizonyos akadályokkal találkozhatnak az út során. Az alábbiakban javaslatokat és megoldásokat kínálunk ezen akadályok leküzdésére és a sikeres megvalósítás biztosítására:

- **Technikai kihívások:** A pedagógusok a digitális platformokhoz való hozzáféréssel, az eszközök kompatibilitási problémáival vagy az internetcsatlakozással kapcsolatos technikai kihívásokkal szembesülhetnek. E kihívások csökkentése érdekében biztosítson alternatív lehetőségeket a kalandok elérésére, például nyomtatható változatokat vagy offline tevékenységeket. Emellett működjön együtt az IT munkatársakkal a technikai problémák gyors elhárítása és a zökkenőmentes végrehajtás biztosítása érdekében.

- **A diákok aktivitása:** A diákok érdeklődésének fenntartása a kaland teljes időtartama alatt döntő fontosságú a kaland sikere szempontjából. Az érdeklődés fokozása érdekében építse be a kalandokba a választás, az interaktivitás és a testreszabhatóság elemeit. Tegye lehetővé a tanulók számára, hogy értelmes döntéseket hozzanak, amelyek hatással vannak a történet kimenetelére, építsen be multimédiás elemeket, hogy több érzékszervet stimuláljon, és igazítsa a tartalmat a tanulók érdeklődési köréhez és preferenciáihoz.
- **Időbeosztás:** A házi feladatokra szánt idő és az egyéb tantermi tevékenységek és tantervi követelmények összeegyeztetése kihívást jelenthet. Az időbeosztás optimalizálása érdekében a kalandokat stratégiailag építse be a meglévő óratervekbe, biztosítva a tanulási célokkal és normákkal való összhangot. A munkaterhelés hatékony elosztása érdekében fontolja meg, hogy a hosszabb kalandokat kezelhető szakaszokra bontja, vagy beépíti a házi feladatokba.
- **Differenciált oktatás:** A tanulók tanulási igényei és képességei eltérőek, ezért differenciált oktatásra van szükség az egyéni tanulási folyamatok támogatása érdekében. A diákok számára rugalmasságot kell kínálni a kalandokba való bekapcsolódás módját illetően, lehetőséget biztosítva az önálló felfedezésre, a kiscsoportos együttműködésre vagy a tanár által vezetett oktatásra. Emellett a tartalmat úgy alakítsa ki, hogy a különböző tudásszintekhez igazodjon, és ha szükséges, nyújtson további támogatást vagy kiegészítő tevékenységeket.
- **Kiértékelés és visszajelzés:** A tanulók előrehaladásának kiértékelése és az időben történő visszajelzés a hatékony tanulási tapasztalatok alapvető elemei. A kaland során építsen be formatív értékelési stratégiákat, például teszteket, elmélkedéseket vagy társaik értékelését, hogy felmérje a tanulók megértését és ennek megfelelően módosítsa az utasításokat. Olyan konstruktív visszajelzést adjon, amely kiemeli az erősségeket és a fejlődési lehetőségeket, elősegítve a fejlődő gondolkodásmódot és a folyamatos haladást.

Azáltal, hogy proaktív módon kezeli ezeket a lehetséges akadályokat, és a diákok és a pedagógusok sajátos igényeihez illeszkedő megoldásokat alkalmaz, a házi feladat kalandok olyan meghatározó eszközzé válhatnak, amely javítja a tanulási eredményeket, elősegíti a diákok aktivitását, és elősegíti az élethosszig tartó tanulás iránti szeretet kialakulását.

Ennek érdekében, egy tíz pontból álló tippgyűjteményt adunk az oktató jellegű történetek hatékony megvalósításához:

1. Szánjon elegendő időt a történetek megvalósításának **megtervezésére**, figyelembe véve a tanulási célokat, a szükséges erőforrásokat és az időkeretet.
2. Válasszon olyan történeteket, amelyek igazodnak a **tanterv tartalmához** és a tanulók érdeklődési köréhez, hogy a maximális relevanciát és hatékonyságot biztosítsa.
3. Az aktív részvétel ösztönzése érdekében építsen be **interaktív elemeket**, például a tanuló által választott lehetőségeket, feleletválasztós kérdéseket vagy gyakorlati tevékenységeket.
4. Biztosítsa, hogy minden tanuló számára **elérhetőek legyenek a történetek,** akár digitális eszközökön, akár nyomtatott formában vagy más módon.
5. Módosítsa a történetek tartalmát a **tanulók szintjének** függvényében, megfelelő kihívásokat kínálva, és szükség esetén további támogatást nyújtva.
6. A tevékenység során és azt követően is nyújtson **konstruktív visszajelzést** annak érdekében, hogy elősegítse a diákok tanulását és erősítse a kulcsfogalmakat.
7. Támogassa a diákok közötti **csapatmunkát és együttműködést** azáltal, hogy lehetőséget biztosít az ötletek megvitatására, a problémák közös megoldására és a tudás megosztására.
8. **Módosítsa a történeteket** multimédiás eszközökkel, vizuális elbeszélésekkel vagy interaktív játékokkal, hogy fenntartsa a tanulók érdeklődését és motivációját.
9. **Értékelje** rendszeresen a történetek **tanulásra gyakorolt hatását**, gyűjtsön minőségi és mennyiségi adatokat, és szükség szerint módosítsa a megvalósítást.



10. Ösztönözze a tanulókat hogy legyenek **kreatívak és gondolkodjanak kritikusan,** miközben kölcsönhatásban vannak a történetekkel, bátorítva a feltárást, a kísérletezést és a felfedezést.

● Egyéb forrásanyagok

A házi feladat kalandokon kívül az EDUGRAAL projekt több olyan szellemi terméket is kifejlesztett, amelyek mind a tanárokat, mind a tanulókat támogatják a játékosított tanulás megvalósításában és felhasználásában

- **Online tanfolyam:** Az e-learning tanfolyam célja, hogy támogassa a tanárokat saját játékos házi feladat kalandjuk létrehozásában. A modul segítségével a tanárok felfedezik, hogyan használhatják fel a házi feladat kalandokat a diákok tudásának növelésére. A tanfolyamot követően

tanúsítványt kapnak, amely igazolja az ezen innovatív oktatási módszertanban való jártasságukat.

- **Pedagógiai eszköztár:** Ez az eszköztár tippeket, útmutatókat és irányvonalakat tartalmaz a történetmesélésről, a játékosításról és az írásról. Célja, hogy támogassa a tanárokat a saját házi kalandok megalkotásában a technikai és pedagógiai szempontok szerint. A játékosított házi feladatok összeállítása ezeknek a hasznos eszközöknek a segítségével egyszerű és hozzáférhető folyamattá válik minden tanár számára, akik érdeklődnek e módszertan iránt.
- **Megvalósítási útmutató:** A bevált gyakorlatok és tapasztalatok gyűjteményeként kialakított útmutató segít a tanároknak a játékosított házi feladat kalandok megvalósításában. Részletes információkat nyújt a kalandok szabályairól, a gyakoriságról, a lebonyolítási rendszerről és egyéb logisztikai vonatkozásokról. Más szóval, mindent tartalmaz, amit a játékosított tanulás megvalósítása előtt tudni kell.

Ezekkel az forrásanyagokkal az Edugraal teljes körű eszközkészletet és képzést kínál a tanároknak, hogy átalakítsák a házi feladatok kiosztásának és kezelésének módját, elősegítve a befogadóbb, motiválóbb és hatékonyabb tanulást.

2. FEJEZET – JÓGYAKORLATOK

➢ "A tukán csőre" (Matematika: Algebra, Egyenletek)

A megvalósításban részt vevő tanárok céljai között szerepelt a nyári szünet előtti tananyag áttekintése, a tanulók oktatási folyamatban való részvételének aktivizálása, a matematika szeretetének erősítése, az ismeretek iskolán belüli és kívüli alkalmazása, a kreativitás és a szórakozás elősegítése, valamint a tanulók bevonása az egyenletekkel való alternatív munkába.

○ Megvalósítási folyamat

A kaland megvalósítása során értékes visszajelzéseket kaptunk arról, hogyan lehet a tevékenységet a különböző diákcsoportokhoz és oktatási kontextusokhoz igazítani. Franciaországban az idősebb diákcsoportok számára a történetet a meglévő tananyag áttekintéseként használták, míg a fiatalabbak számára bevezetésként szolgált a témához. A diákokat a történet és az első gyakorlatok elkezdésére irányították, ami egységes kiindulópontot biztosított a tanulási élményükhöz.

Görögországban, az Anchialos Gimnáziumban a tevékenység próbafolyamata az osztályteremben zajlott, ami érdekes, más jellegű és konstruktív folyamatnak bizonyult. A diákok nagyon élvezték az újszerű megközelítést, és a történetet nem csak tanulságosnak, hanem érdekfeszítőnek és izgalmasnak is találták. Ezzel szemben a spanyolországi Seneca iskolában a dokumentum terjedelme, közel 30 oldal, kihívást jelentett. Ennek megoldása érdekében úgy döntöttek, hogy minden egyes példány kinyomtatása helyett kivetítik a történetet, így a diákoknak több ideje maradt a tevékenységek egyéni elvégzésére. Ez a gyakorlatias adaptáció megkönnyítette a logisztikát, és biztosította a tanulók hatékony részvételét a tanulási folyamatban.

Ezek a beszámolók rávilágítanak a történet sokoldalúságára és hatékonyságára, olyan oktatási eszköz, amely képes alkalmazkodni a különböző tanulási környezetek sajátos igényeihez és jellemzőihez. Azt is megmutatják, hogy a körültekintő és

átgondolt megvalósítás hogyan maximalizálhatja a tevékenység hatását a diákok tanulmányi fejlődésére és szórakoztatására.

○ A feladat erősségei

A hozzászólások kiemelik a nyomtatott könyv formátumának hatékonyságát a diákok bevonásában, és ezt a kalandos hangvételnek és a rejtvényeknek tulajdonítják, amelyek felkeltették a figyelmüket. Megállapítható, hogy a kaland olyan innovatív és kreatív eszköz volt, amely elősegítette a csapatmunkát, a kritikus gondolkodást és a megszerzett tudás interdiszciplináris alkalmazását. Emellett a tevékenységek egyszerűségét és a tanulók tudásszintjéhez való alkalmazkodását is dicsérték, ami megkönnyítette a fogalmak átdolgozását. Összességében ezek a megjegyzések arra utalnak, hogy a nyomtatott könyvek kalandos megközelítésű használatának stratégiája a tanulók részéről érdemi elkötelezettséget és hatékony tanulást eredményezett.

○ Lehetséges problémák és módosítások

A megvalósítással kapcsolatos problémákra vonatkozó visszajelzések a tevékenység kivitelezésének néhány hiányosságára világítanak rá. Az egyik kiemelt probléma a linkek hiánya a PDF változatban, ami megnehezítette a navigációt és lelassította a tevékenység tempóját. Egy másik probléma a tevékenység hossza, amely túl hosszúnak bizonyult ahhoz, hogy egy tanóra alatt meg lehessen oldani, és ez hatással lehetett a tanulók figyelmére. Emellett a terjedelmes bevezetést a tanulók érdeklődésének fenntartását akadályozó tényezőnek tekintették, és a szöveg hossza egyeseket elriasztott. Összefoglalva, a PDF-navigációval, a tevékenység hosszával és a bevezetés hosszával kapcsolatos problémák a tanulók élményét befolyásoló tényezőként jelentek meg.

Az ezzel kapcsolatos problémák elhárítására egyes tanárok úgy döntöttek, hogy a tevékenységet két alkalomra bontják, így fenntartva a tanulók figyelmét és érdeklődését.

○ Egyéb módszerek és javaslatok

Franciaországban a nyomtatott könyvformátumot választották a különálló lapok helyett, hogy megkönnyítsék a megkevert bekezdések olvasását. Ez a választás a tanári kar gyakorlatias megfontolásáról tanúskodik, mivel lehetővé teszi, hogy a diákok könnyebben hozzáférjenek az információkhoz, és nehézség nélkül követhessék a történet narratív folyamatát.

Ezzel szemben a görögországi Anchialos gimnáziumban pedagógiai stratégiát alkalmaztak a fő tevékenységet megelőzően. A tanárok bőséges tanítási időt szenteltek az egyenletek alapos megtanítására, még a szokásos órák időtartamát is túllépve. Ez az alapos előkészítés biztosította, hogy a diákok jól megértették a tartalmat, mielőtt belevágtak volna a kalandba. Azáltal, hogy az egyenletek elsajátítása után részt vettek a tevékenységben, a tanulók alkalmazhatták és elmélyíthették újonnan szerzett tudásukat, ami rávilágít ennek a pedagógiai megközelítésnek a hatékonyságára.

Ezek a kezdeményezések hangsúlyozzák a tanárok gondos tervezésének és kreatív alkalmazkodásának fontosságát, hogy a tapasztalati tanulás hatása a lehető

legnagyobb mértékben érvényesüljön az osztályteremben. A tanulók sajátos igényeinek és a tartalom jellemzőinek figyelembevételével a pedagógusok olyan hatékony beavatkozásokat tervezhetnek, amelyek elősegítik a mély és tartalmas tanulást.

○ További megjegyzések

A görögországi larissai Third Gymnasiumból származó észrevételek a matematikai kalandok megvalósításának kulcsfontosságú szempontjaira világítanak rá. A megterhelő tananyag és az érettségi vizsgára való felkészülés miatt a matematikatanárok nem tudták ezeket a tevékenységeket beépíteni a tanmenetbe. Az egyik tanár azonban alaposan áttekintette a tevékenységeket, és dicsérte azok magával ragadó jellegét, megjegyezve, hogy fenntartják a diákok érdeklődését, és értékes ismereteket nyújtanak a különböző helyekről és történelmi emlékművekről.

A tevékenységek jól irányítottak, az ismeretek széles körét lefedik, és különböző kognitív témákat kapcsolnak össze. Különböző problémamegoldási módszerekre ösztönöznek, így fejlesztik a tanulók matematikai, érvelési és logikus gondolkodási képességeit.A tevékenységek azonban gyakran túl hosszúak és összetettek, ami azt eredményezi, hogy több időt töltenek az elbeszélés megértésével, mint a matematikai feladatok megoldásával. Ennek kezelésére az a javaslat, hogy a kedv elvesztésének megelőzése érdekében kezdjük a könnyebb feladatokkal, és fokozatosan haladjunk a nehezebbek felé.

Ezenkívül ajánlott a számológépet eltávolítani a szükséges eszközök közül, és a folyamat végén nyomon követni vagy értékelni a résztvevők előrehaladását, így biztosítva, hogy a diákok ne csak élvezzék a játékot, hanem a megfelelő ismereteket is elsajátítsák. Ezek az észrevételek értékes betekintést nyújtanak a tevékenységek erősségeibe, és konstruktív javaslatokat tesznek az oktatási hatékonyságuk javítására.

➢ „A Kilauea titka” (Geológia: vulkántípusok, tektonikus lemezek, anyagok és ötvözetek)

○ Megvalósítási folyamat

Az új történet megvalósítása a különböző oktatási intézményekben a tanárok nagyfokú elkötelezettségét és a diákok pozitív hozzáállását mutatta. Romániában a tevékenységet az órai bemutatót követően házi feladatként adták ki, és kiegészítő háttéranyagot biztosítottak az ismeretlen vulkánhoz. Ezt a megközelítést az újdonság ellenére jól fogadták.

A görög iskolában interaktív osztálytermi módszert alkalmaztak: a tartalmat kivetítették a képernyőre, a diákok pedig vitába bocsátkoztak. A többszörösen megválaszolható kérdések különböző történeteket tettek lehetővé, és megfelelő időt biztosítottak a kitöltésre. Néhány javításra szoruló részt is kiemeltek, például több kép és világosabb időbeosztás szükségességét, de a tapasztalatok általában véve pozitívak voltak.

A spanyol iskolában a tevékenység a 13 éveseknek szóló természettudományi óra része volt. Bár a tanulók kezdetben nehezen birkóztak meg a geológiai fogalmakkal, az általános reakció pozitív volt. A tevékenység interaktivitása és gyakorlati jellege, valamint az előkészítő lecke segített elmélyíteni a megértést. Összességében a megvalósítás sikeres volt, hatékonyan vonta be a diákokat az eredményes tanulásba.

○ A feladat erősségei

A tanárok és a diákok több kulcsfontosságú részt emeltek ki a tevékenység kidolgozásában. A tanárok számára lehetővé tette a nehéz fogalmak, például a geológia hatékony és lebilincselő tanítását. Az interaktív és gyakorlatias megközelítés aktívan bevonta a tanulókat a tanulásba, segítve a homályos kérdések azonosítását és a tanítás megfelelő adaptálását. A diákok nagyfokú érdeklődése és részvétele bizonyította, hogy a tevékenység hatékonyan fenntartja a figyelmet és a motivációt.

A diákok méltányolták a lehetőséget, hogy a történetben döntéseket hozhattak, és megtapasztalhatták cselekedeteik következményeit, ami által jobban érezték, hogy részt vesznek a tanulásban. A történetet érdekesnek és szórakoztatónak minősítették, ami megkönnyítette az összetett fogalmak megértését. A geológia megismerésének kreatív megközelítése felkeltette az érdeklődésüket, és aktív részvételre ösztönözte őket. Emellett a tevékenység csapatmunkát és együttműködést elősegítő képessége gazdagította a tanulási élményt, és elősegítette az eszmecserét.



○ Lehetséges problémák és módosítások

A tevékenység feldolgozásakor a tanárok potenciális kihívásokkal szembesülhetnek, de e problémák azonosítása és a változtatások átgondolása optimalizálhatja az órai megvalósítást.

Az egyik kihívás az összetett geológiai fogalmak megértése. Ennek megoldására a tanárok előzetesen átnézhetik a kulcsfogalmakat, vagy a tevékenység során további magyarázatokat adhatnak. Az időbeosztás is problémát jelenthet,

különösen, ha a csoportos megbeszélések hosszúra nyúlnak. Az időkorlátok és a megbeszélésekre vonatkozó egyértelmű iránymutatások meghatározása segíthet a hatékony időbeosztásban.

Ezenkívül a tevékenység nehézségi szintje a különböző tanulók számára eltérő lehet. A tanárok különböző nehézségi szintekkel vagy tanulási módokkal alakíthatják át a tevékenységet a különböző készségszintekhez igazodva. Az inklúzió és a hozzáférhetőség biztosítása alapvető fontosságú; a speciális szükségletekkel rendelkező tanulók számára további támogatást és alkalmazkodási lehetőségeket kell biztosítani. Végül pedig a részletes visszajelzés segíthet a tanulóknak megérteni a hibáikat és tanulni belőlük.

○ Egyéb módszerek és javaslatok

A korábbi javaslatokon túlmenően számos további módszer és javaslat is fokozhatja az osztálytermi tanulás élményét.

Az egyik javaslat a technológia, például videók vagy hanghatások használata, amelyek dinamikusabbá és vonzóbbá teszik a tevékenységet, és segítenek az elvont fogalmak konkrétabbá tételében. Egy másik ötlet a tanulók csoportokra bontása, ami ösztönzi az együttműködést, az ötletmegosztást és a csapatmunkát, ezáltal növelve az aktív részvételt és az érdeklődést.

A versengés és az értékelés elemeinek bevezetése, például a helyes válaszok számolása vagy az előrehaladás jutalmazása motiválhatja a tanulókat, hogy javítsák teljesítményüket. A tevékenységen belüli interdiszciplináris kapcsolatok feltárása, például a földrajz, a történelem vagy a környezettudományok bevonása sokoldalúbb tanulási élményt nyújthat. Ugyancsak ajánlott a tartalom hozzáigazítása a tanulók szintjéhez és megértéséhez, az információk egyszerűsítése és további magyarázatok segítségével.

○ További megjegyzések

A spanyol központ kiemeli az előkészítő óra fontosságát, amely hatékony eszköz a tanulók felkészítésében a fő tevékenységre. Elismert tény, hogy ez a bevezető szakasz nemcsak a kulcsfogalmak áttekintését segíti, hanem lehetővé teszi a

témában való elmélyülést és a későbbi tanulás szilárd alapjainak megteremtését is. Ez rávilágít a gondos tervezés és a tevékenységek megfelelő sorrendjének fontosságára, hogy a tanulók számára koherens és tartalmas tanulási élményt biztosítsunk.

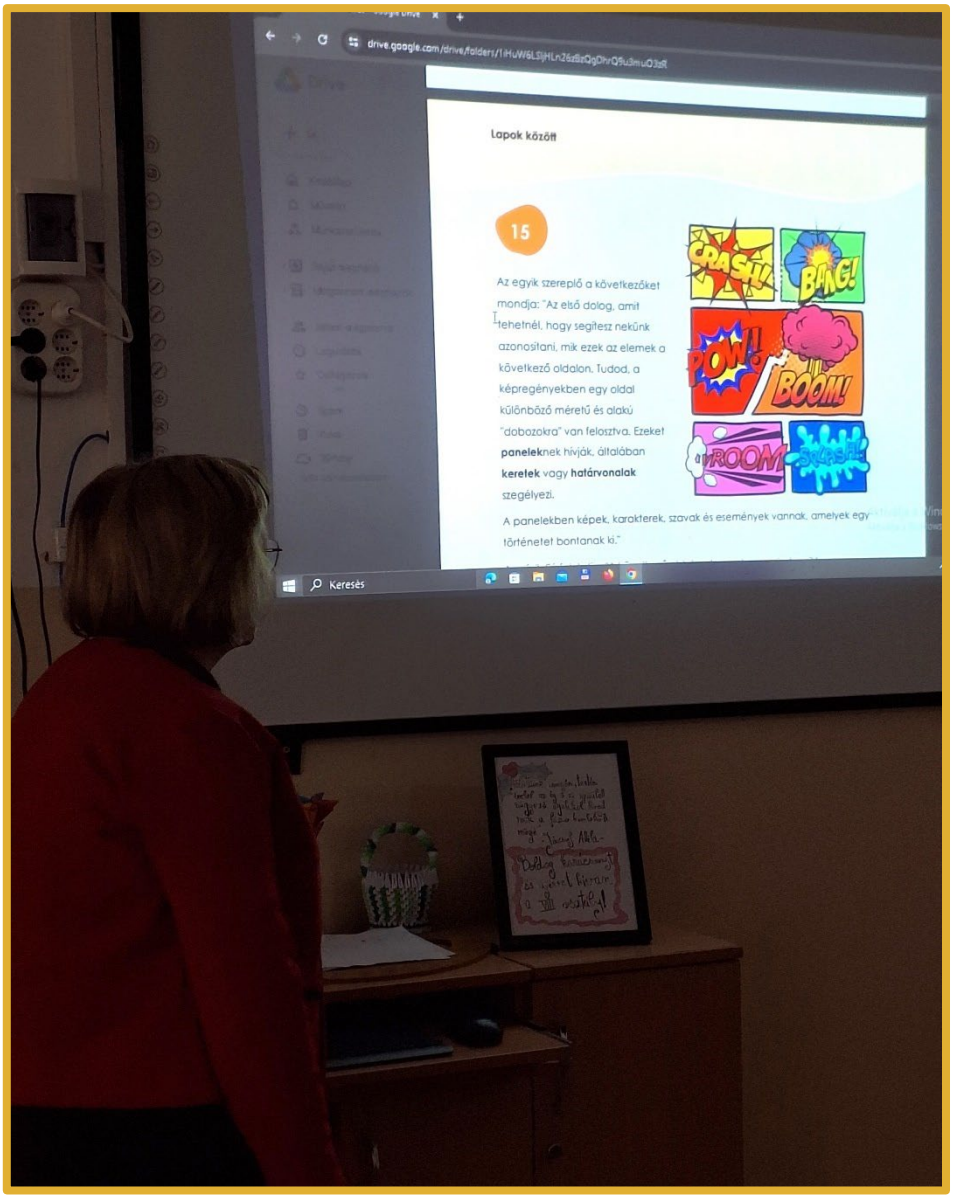

➢ "Einstein, az őrült tudós: Az elveszett víz nyomában" (Tudomány: A víz az élő szervezetben & a víz körforgása)

○ Megvalósítási folyamat

Franciaországban egy autizmus spektrumzavarban (ASD) szenvedő diák több szöveget is tesztelt a szervezetnél töltött egy hét alatt, a történetet magával ragadónak és a témához kapcsolódónak találta. Ez a tapasztalat rávilágított a történet hozzáférhetőségére és bevezető eszközként való hasznosságára.

Romániában a történetet két nyelven és különböző iskolákban tesztelték, változatos tanítási módszereket alkalmazva, beleértve a csoportos megbeszéléseket és az interaktív táblafeladatokat. A diákok különösen élvezték a gondolattérképek készítését, és a feladatokat kihívásnak és élvezetesnek találták. A fejlesztési javaslatok között azonban szerepelt a diákok tudásszintjének pontosabb felmérése és a feladatok hosszának csökkentése.

Spanyolországban a történetet a 14-15 éves diákok természettudományos óráiba integrálták, ahol csoportos megbeszélések és döntéshozatal céljából vetítették le. A „válaszd ki a saját kalandodat" formával szembeni kezdeti ellenállás elhalványult, ahogy a diákok elmerültek a történetben.

○ A feladat erősségei

A tanárok és a diákok egyaránt dicsérték a történet eredetiségét és interaktív megközelítését. A „válaszd ki a saját kalandodat" jelleget, valamint a kihívások és rejtvények szerepeltetését olyan pozitívumként emelték ki, amelyek növelik a diákok elkötelezettségét és részvételét.

A tanulók is úgy találták, hogy ez egy releváns és hasznos történet, amely bevezette őket a víz körforgásának témájába. Bár néhányan úgy vélték, hogy a játék inkább középiskolásoknak való, oktatási eszközként való hasznosságát pozitívan értékelték.

A történet emellett lehetőséget nyújt a tanulóknak arra, hogy a víz körforgásáról és a vízenergiáról tanultakat gyakorlati és kreatív módon megszilárdítsák és alkalmazzák.

Ezt a gyakorlati alkalmazást a tanítási és tanulási folyamat szempontjából hasznosnak tartják.

Végül pedig kiemelték, hogy a történet segít fejleszteni a tanulók gyakorlati és kognitív készségeit, például a problémamegoldást, a döntéshozatalt és a csapatban való együttműködést. Ezek a készségek alapvető fontosságúak a tanulók átfogó fejlődéséhez, és a történetben való részvétellel megerősödtek.

Összefoglalva, mind a tanárok, mind a diákok pozitívan értékelték a víz körforgásáról szóló történet interaktivitását, relevanciáját és hasznosságát, valamint azt, hogy elősegíti a tanulók gyakorlati és kognitív készségeinek fejlődését.

○ Lehetséges problémák és módosítások

A megvalósítások változatos formában és kontextusban történtek, átfogó visszajelzést adva a történet végrehajtásáról. Ez a sokféleség segített a lehetséges problémák azonosításában és azok kiküszöbölésében.

Az egyik kihívás az volt, hogy a tevékenységet jobban be kellene illeszteni az iskolai tantervbe. A tanárok azt javasolták, hogy a történet jobban illeszkedjen a kapcsolódó témákhoz vagy tantárgyakhoz, ami a tananyagtervezés módosítását igényli.

Néhány diák számára nehézséget jelentett a történet kihívásainak összekapcsolása a tudományos fogalmakkal. Az utasítások és a tartalom bemutatásának egyértelműbbé tétele segíthetné a tanulókat abban, hogy megértsék az egyes feladatok tudományos témákhoz való kapcsolódását.

A javaslatok között szerepelt, hogy több választási lehetőséget adjunk a történethez, ezáltal növelve a diákok szerepvállalását és aktivitását. Ez a személyre szabás jobban megfelelne az egyéni preferenciáknak és képességeknek.

Végül a történelem hozzáférhetőbbé tételét emelték ki, és javasolták, hogy a könnyebb megvalósítás és a tanulók önállóságának növelése érdekében próbálják ki a webalapú formátumokat.

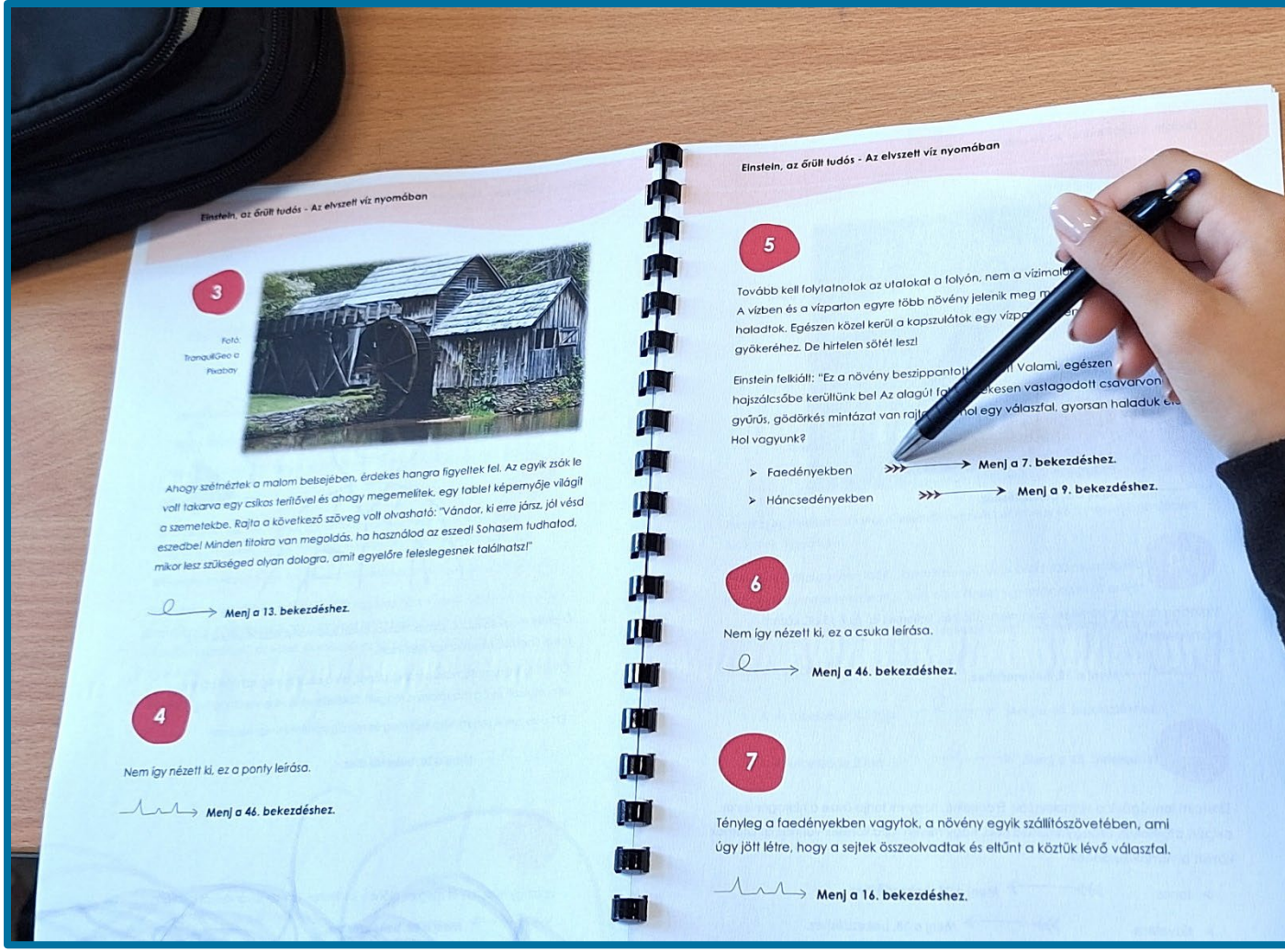

Összefoglalva, a lehetséges fejlesztések közé tartozik a jobb tantervi integráció, a pontosabb utasítások, a nagyobb személyre szabottság és a tanulók önálló döntéshozatalának lehetősége, valamint az alkalmazkodóképesség és a hozzáférhetőség javítása, hogy minden tanuló számára biztosítható legyen a hatékonyság.

○ Egyéb módszerek és javaslatok

A különböző oktatási intézmények és tanárok, akik ezt a történetet a gyakorlatba átültették, ajánlottak néhány tanácsot és módszert, amelyek hasznosak lehetnek. Következzen pár javaslat:

1. **Az oktatási technológia használata:** Elhangzott, hogy egyes tanárok hatékonyabbnak találták az oktatási technológia, például az okostáblák vagy online eszközök használatát a történet bemutatására és a diákok részvételének megkönnyítésére. Ez a technológia nagyobb interaktivitást és dinamizmust tett lehetővé a tanítási és tanulási folyamatban.

2. **Kiscsoportos munka:** Több tanár arról számolt be, hogy kisebb csoportokra osztották a diákokat, így megkönnyítve az interakciót és a történet különböző aspektusairól szóló vitát. A kiscsoportos munka nagyobb együttműködést tett lehetővé a diákok között, és ösztönözte az ötletek és nézőpontok cseréjét.
3. **Elő- és utótörténeti tevékenységek használata:** Néhány tanár azt javasolta, hogy a diákok megértésének és elkötelezettségének javítása érdekében a történet előtt és után is legyenek tevékenységek. Ezek közé tartozhatnának a történet előtti ismétlési gyakorlatok, amelyek felkészítik a tanulókat a kulcsfogalmakra, valamint a történet utáni utólagos tevékenységek a tanulás megerősítésére és a megértés értékelésére. Szerencsére az Edugraal által készített történetek már tartalmaznak egy leckét minden egyes kalandhoz, amely bevezetésként szolgál a témához, és olyan tevékenységeket és információkat tartalmaz, amelyek a már megtanult fogalmak ismétlését szolgálják.

Összefoglalva, a tanárok az oktatási technológia használatát, a kiscsoportos munkát, valamint a történetet megelőző és követő tevékenységek végrehajtását javasolták hatékony kiegészítésként a tanulási élmény javítása és a vízkörforgással kapcsolatos történet hatásának maximalizálása érdekében.

○ További megjegyzések

A különböző oktatási intézmények visszajelzései kiemelték a vízkörforgás történetének a tantervbe való beillesztésének pozitív aspektusait. Mind a tanárok, mind a diákok összességében elégedettek voltak, dicsérve a történet eredetiségét és a diákok aktív bevonását a tudományos fogalmak elsajátításába.

A tanárok nagyra értékelték a történet interaktivitását és gyakorlatias megközelítését, amely játékelemek és játékos tevékenységek révén hatékonyan segítette a tanulókat a víz körforgásának és a vízenergiának a megértésében. A tanárok a kvízek és rejtvények relevanciáját és kihívásait is dicsérték, amelyek elősegítik a tudás hatékony tesztelését. Az elméleti és gyakorlati tanulás kombinációját a tanítás és a tanulás szempontjából előnyösnek ítélték.

A továbbfejlesztésre tett javaslatok között szerepelt a tananyag jobb integrálása és a hozzáférhetőség javítása a diákok szélesebb köre számára. A diákok élvezték a

történet interaktív jellegét, és szórakoztatónak találták a kvízeket és rejtvényeket, de több választási lehetőséget szeretnének a történeten belül. Néhány tanuló a történet kihívásai és a tudományos fogalmak közötti kapcsolatra vonatkozó utasítások egyértelműségét vagy a tartalom bemutatását illetően is javítandó területeket jelölt meg.

A visszajelzések összességében pozitívak és építő jellegűek voltak, és a jövőbeli megvalósítások javításához nyújtottak támpontokat. A vízkörforgás története hatékony eszköznek bizonyult a természettudományok kreatív és interaktív tanításához, és számos oktatási környezetben felhasználható.

➢ "A bölcsesség forrása" (Irodalom: Költői eszközök)

○ Megvalósítási folyamat

„A bölcsesség forrása" című oktató kaland megvalósítási folyamata Görögország, Franciaország és Spanyolország különböző oktatási intézményeiben zajlott. Görögországban a tevékenységet az osztályban és otthon végezték, egy előzetes bemutatóval, amely elmagyarázta az irodalmi forrásokat és a témához kapcsolódó gyakorlatokat. Sikeres tényezőként említették, a diákok azon képességét, hogy válaszaiktól függetlenül képesek voltak információt gyűjteni, az időkorlátok hiányát és a kaland leíró jellegű írást.

Franciaországban pozitív visszajelzés érkezett egy autista tanulótól, akinek különösen tetszett az irodalmi téma. Javasolták azonban a történet lerövidítését a tanulók élményeinek fokozása érdekében. Spanyolországban a Colegio Séneca nyelvi és irodalmi tanszékével való együttműködése során a diákok részéről nagy volt az érdeklődés és a részvétel, bár a megoldásra szánt idő kihívást jelentett.

Összességében mind a tanárok, mind a diákok úgy találták, hogy a tevékenység lebilincselő és hasznos a költői eszközök áttekintése és tanulása szempontjából.

○ A feladat erősségei

A különböző országok tanáraitól és diákjaitól kapott visszajelzések alapján az oktatási kaland legjobbnak ítélt részei változatosak voltak. A görög iskola esetében a diákok információszerzési és ismeretszerzési képességét emelték ki, függetlenül attól, hogy a válaszok helyesek vagy helytelenek voltak. Továbbá pozitívan értékelték, hogy a tevékenység elvégzéséhez nem volt időkorlát, valamint a kaland leíró jellegét, amely érdekes és motiváló volt a diákok számára. Azt is megemlítették, hogy az előkészítő óra segített a diákoknak többet megtudni a tevékenység témájáról.

Franciaországban a történetet irodalmi témája miatt értékelték, különösen egy autista tanuló, aki számára hasznos volt a téma áttekintése és a megértése szempontjából. Bár javasolták a történet hosszának lerövidítését, tartalmát és célját pozitívan értékelték.

Spanyolországban a diákok részéről nagyfokú érdeklődés és elkötelezettség volt tapasztalható, valamint aktívan részt vettek a tevékenységben. A tanárok megjegyezték, hogy a hagyományos tanítási módszerekhez képest a tanulók sokkal lelkesebbek voltak, ami arra utal, hogy a történetek interaktív és játékos jellege volt a fejlesztés egyik legjobb része.

Összefoglalva, a kaland erősségei közé sorolhatók a tanulók önálló tanulási képessége, az időkorlátok hiánya, a történet leíró, valamint az interaktív és játékos jellege, amely a tanulókat a tevékenységben való aktív részvételre motiválta.

○ Lehetséges problémák és módosítások

Az oktatási kaland megvalósítása során azonosított lehetséges problémák közé tartozik, hogy a változatosság és a tanulók kontrollérzetének növelése érdekében több választási lehetőségre és elágazásra van szükség a történetben. Néhány diák kifejtette, hogy a változatosság és a cselekmény alakulása feletti kontroll érzésük növelése érdekében a történet bizonyos pontjain több választási lehetőséget szeretnének. Emellett azt is megjegyezték, hogy részletesebb visszajelzést kellene adni a tanulók választásainak következményeiről, különösen a konkrét költői eszközök alkalmazásával kapcsolatban. Ez magában foglalhatná olyan további

magyarázatok vagy példák beillesztését, amelyek bemutatják, hogyan használják a költői eszközöket a történet különböző narratív összefüggéseiben.

Egy másik javaslat, hogy az egyes útvonalak végén egy összefoglaló is szerepeljen, amely segít a tanulóknak elmélyíteni az egyes útvonalakon található költői eszközök megértését. Ez a módszer hasznos eszközként szolgálhat a tevékenység során tanult fogalmak áttekintéséhez és rögzítéséhez.

○ További megjegyzések

Az oktatási kaland továbbfejlesztését célzó konkrét javaslatok mellett kiemelték a csapatmunka és a diákok közötti együttműködés fontosságát. Ez a társas interakció gazdagította a tanulási élményt, mivel lehetővé tette a tanulók számára, hogy megvitassák és megosszák döntéseiket és eredményeiket társaikkal. Megfigyelték, hogy ez az együttműködés nemcsak a tanulási élményt gazdagította, hanem olyan fontos készségeket is elősegített, mint a kommunikáció és a kritikus gondolkodás. Ez a szempont hangsúlyozza az olyan oktatási tevékenységek értékét, amelyek ösztönzik a diákok közötti interakciót és a közös célok elérése érdekében történő együttműködést.

KÖVETKEZTETÉSEK

Házi feladat kalandok korszakalkotó megoldást jelentenek az oktatásban, és zökkenőmentesen ötvözik a történetmesélés magával ragadó varázsát a tudományos tanulás szigorával. Ezek a kalandok, amelyeket úgy terveztek, hogy túllépjenek a hagyományos oktatási paradigmák korlátain, a hétköznapi házi feladatokat az izgalom és a felfedezés aurájával ruházzák fel. A játékosítás alapelveire épülő házi feladat kalandok a tanulási élményt a felfedezés és a problémamegoldás izgalmas utazásává alakítják át.

A házi feladat kalandok alapvetően olyan interaktív elbeszélések, amelyekben a fikció, a történelem, a tudomány, a matematika és más elemek keverednek. Minden kaland egy sor kihívást, rejtvényt és küldetést állít a diákok elé, és ahhoz, hogy továbblépjenek a történetben, meg kell oldaniuk azokat. Akár történelmi, akár matematikai rejtvények megfejtéséről, vagy tudományos expedícióról van szó, a diákok egy olyan világban találják magukat, ahol a tanulás önmagában is kalanddá válik.

A házi feladat kalandok egyik legfontosabb jellemzője a **különböző tanulási stílusokhoz és preferenciákhoz** való alkalmazkodóképesség. A tanulók önállóan vagy társaikkal együttműködve, a saját tempójuk szerint dolgozhatnak a kalandokon. **Az elbeszélések nonlineáris szerkezete megadja a lehetőséget a személyre szabott felfedezésre**, képessé téve a tanulókat arra, hogy megválasszák az útjukat, döntéseik és cselekedeteik alapján alakítsák a történet kimenetelét.

Továbbá, a házi feladat kalandok **elősegítik a diákok kritikus gondolkodását, problémamegoldó készségét** és **kreativitását.** Azáltal, hogy a tudományos fogalmakat kontextuálisan gazdag és magával ragadó környezetben mutatják be, ezek a kalandok arra ösztönzik a diákokat, hogy analitikusan gondolkodjanak, megalapozott döntéseket hozzanak, és tudásukat valós helyzetekben alkalmazzák. Akár történelmi dilemmákkal küzdenek, akár tudományos kísérleteket végeznek, akár matematikai rejtélyeket oldanak meg, a tanulóknak a tankönyvi tanulás korlátain túlmutató gondolkodásra és a tartalmak értelmes és emlékezetes feldolgozására kell törekedniük.

Alapvetően a házi feladat kalandok segítségével a házi feladat fogalma átértelmeződik, és egy hétköznapi feladatból a tudás és a felfedezés izgalmas küldetésévé válik. A történetmesélés és a játékosítás erejét kihasználva ezek a kalandok arra ösztönzik a diákokat, hogy saját tanulási folyamatuk aktív részeseivé váljanak, valamint a felfedezés, a kíváncsiság és az élethosszig tartó tanulás iránti vágyat táplálják bennük.

A 6 európai szervezet által tervezett projekt célja, hogy hatékony, vonzó pedagógiai anyagokat és eszközöket hozzon létre a tanárok számára, hogy a tanulókkal egy innovatív, játékosított házi feladat módszertant alkalmazhassanak. Ezzel szeretnénk hozzájárulni ahhoz, hogy növeljük hatékonyságukat és elkötelezettségüket a távmunkában, pontosabban a házi feladatokban.

Fedezzen fel további történeteket:

EDUGRAAL.EU

Finanszírozta:

Az Európai Unió
társfinanszírozásával

Az Európai Bizottság által e kiadvány elkészítéséhez nyújtott támogatás nem jelenti a tartalom jóváhagyását, amely kizárólag a szerzők véleményét tükrözi, és a Bizottság nem tehető felelőssé a benne foglalt információk bármilyen felhasználásáért.